

# Esta no es mi hermana

## EXPRESIONES

NIVEL	NÚMERO	IDIOMA
Principiante	A1_1032X_ES	Español





## Objetivos

- Aprender demostrativos *este, esta y esto* y posesivos *mi, tu, su*
- Aprender la negación y practicar con los miembros de la familia







## Los demostrativos

- Los demostrativos pueden **acompañar** a un **nombre** o **sustituirlo**.



**Esta** es mi hija.



## Los demostrativos

Estos son los **demostrativos**:

<b>este</b>	<b>Este</b> coche es rojo.	<b>Este</b> es mi coche.
<b>esta</b>	<b>Esta</b> casa es grande.	<b>Esta</b> es mi casa.



## Los demostrativos

Hay otro demostrativo, **esto**, que es neutro y se utiliza solo para **sustituir** al **nombre**.

Demostrativo	Ejemplo
<b>esto</b>	No comprendo bien <b>esto</b> .



## Relaciona las fotos y las frases

A



B



C



D



1. Este es mi bebé.
2. Este es mi papá.
3. ¡Esto es muy divertido!
4. Este es mi marido.



## Elige la opción correcta

1. \_\_\_\_\_ es mi color favorito.

- a. este                      b. esto                      c. esta                      d. el

2. \_\_\_\_\_ casa es demasiado grande.

- a. este                      b. esta                      c. esto                      d. la

3. \_\_\_\_\_ no me gusta nada.

- a. esta                      b. este                      c. él                      d. esto

4. Quiero comprar \_\_\_\_\_ camisa.

- a. esto                      b. este                      c. esta                      d. estas





## Los posesivos

- Los **posesivos** en español **concuerdan** con el **objeto** del que se habla.



Esta es **su** hija.



## Los posesivos

Estos son los **posesivos** en **singular**:

mi	hermano
tu	hermano
su	hermano



## Encuentra el intruso



mi



tu



su



yo



# Clasifica

## Demostrativos

---

---

---

---

---

---

---

---

---

---

## Posesivos

---

---

---

---

---

---

---

---

---

---

mi

esta

tu

esto



## Elige la opción correcta

1. Hola, me llamo Pedro. Tengo un hermano. \_\_\_\_\_ hermano se llama Juan.

- a. él                                      b. mi                                      c. tiene                                      d. tu

2. ¿Cómo se llama \_\_\_\_\_ padre?

- a. tú                                      b. mi                                      c. él                                      d. tu

3. ¿Cuál es \_\_\_\_\_ color favorito?

- a. el                                      b. tu                                      c. me                                      d. se

4. María tiene dos hijos y una hija. \_\_\_\_\_ hija vive en Colombia.

- a. su                                      b. la                                      c. tu                                      d. mi



## Transforma las frases

1. Juan es el marido de Rosa.

→ Juan es su marido.

2. Tengo una hija. Se llama Ester.

→ \_\_\_\_\_  
\_\_\_\_\_

3. Ester es la hermana de Luis.

→ \_\_\_\_\_  
\_\_\_\_\_

4. Tienes un hijo. Se llama Jaime.

→ \_\_\_\_\_  
\_\_\_\_\_

5. Tiene un amigo. Se llama José.

→ \_\_\_\_\_  
\_\_\_\_\_



## Completa

**Completa con los demostrativos y posesivos correspondientes.**

1. \_\_\_\_\_ madre tiene tres hijos. Yo soy \_\_\_\_\_ hija.
2. \_\_\_\_\_ es la camisa de \_\_\_\_\_ padre.
3. Es \_\_\_\_\_ camisa.
4. No quiero comer \_\_\_\_\_. No me gusta.
5. \_\_\_\_\_ color te queda muy bien.



## Preguntas sí/no

- Las preguntas que se responden con **sí** o **no** no tienen una estructura concreta. Lo más importante es la **entonación**, que asciende al final.



-¿Tienes hijos?  
-**Sí**, tengo uno.





## Preguntas y respuestas

Así se hacen respuestas afirmativas con **sí** y negativas con **no**:

Pregunta	Respuesta
¿Tienes hermanos?	<b>Sí</b> , tengo un hermano
¿Tienes hermanos?	<b>No, no</b> tengo hermanos.



## Completa el opuesto



≠



¿Tienes hermanos? Sí, tengo.

\_\_\_\_\_



## Responde

1. ¿Vienes al parque?



Sí, por supuesto. Voy ahora mismo.

2. ¿Eres Juan?



---

---

3. ¿Es este tu coche?



---

---

4. ¿Tienes hijos?



---

---

5. ¿Es esta la casa de María?



---

---



## Escribe las preguntas

1. Sí, esta es su camisa.

→ ¿Es esta la camisa de Juan?

2. No, no es mi casa.

→ \_\_\_\_\_  
\_\_\_\_\_

3. Sí, voy al cine.

→ \_\_\_\_\_  
\_\_\_\_\_

4. Sí, tiene cuatro gatos.

→ \_\_\_\_\_  
\_\_\_\_\_

5. No, no puedo.

→ \_\_\_\_\_  
\_\_\_\_\_



## Completa el diálogo



qué

¡Hola! ¿\_\_\_\_\_ tal?

cómo

tu

Juego al tenis. Este es \_\_\_\_\_  
deporte favorito. ¿Tienes hermanos?

mi

tengo

Sí, \_\_\_\_\_ dos hermanos.

tienes

primos

Sí, tengo tres \_\_\_\_\_.

sobrinos

Muy bien. \_\_\_\_\_ es mi camiseta  
favorita. ¿Qué haces?

este

esta

\_\_\_\_\_, no tengo hermanos. ¿Y tú?

Sí

No

¿Y tienen \_\_\_\_\_?

hijos

hermanos



## Crea

**Crea un diálogo entre los dos personajes.  
Elige a uno y ponte en su lugar. Tu profesor o compañero es el otro.**



**Jorge** es padre de dos niñas. Vive en Madrid y su mujer es de Italia.



**Marta** no tiene hijos. Vive en Colombia. Hoy es su primer día en Madrid.



# ¡Sí! ¡No!

Responde a las preguntas.  
Encuentra los posesivos y los demostrativos.

¿Es esta tu  
hermana?



\_\_\_\_\_



\_\_\_\_\_

¿Es este  
tu padre?

¿Es ella  
tu prima?



\_\_\_\_\_



\_\_\_\_\_

¿Es él  
tu abuelo?



## ¿Quién es quién?

Busca una foto de tu familia y descríbela a tus compañeros o profesor.

Puedes imaginar también quiénes son los personajes de esta imagen.







## Reflexiona sobre los objetivos

Vuelve a la segunda página y comprueba si has alcanzado los objetivos de esta lección.

sí


no




## Reflexiona sobre la lección

Piensa en todo lo que has aprendido en esta lección.  
¿Qué ha sido lo más difícil (actividades, vocabulario...)? ¿y lo más fácil?

Si tienes tiempo, repasa las páginas más difíciles de nuevo.





## Soluciones

**Ejercicio p. 7**

1.D - 2.C - 3.B - 4.A

**Ejercicio p. 8**

1.A - 2.B - 3.D - 4.C

**Ejercicio p. 11**

Yo

**Ejercicio p. 12**

**Demostrativos:** Esta, esto

**Posesivos:** Mi, tu

**Ejercicio p. 13**

1.B - 2.D - 3.B- 4.A

**Ejercicio p. 14**

2. Ester es mi hija. - 3. Ester es su hermana. - 4.Jaime es tu hijo.

5. José es su amigo.

**Ejercicio p. 15**

1. Mi - su 2.esta - mi 3.su 4.esto 5.este

**Ejercicio p. 18**

No, no tengo hermanos

**Ejercicios p. 19-20**

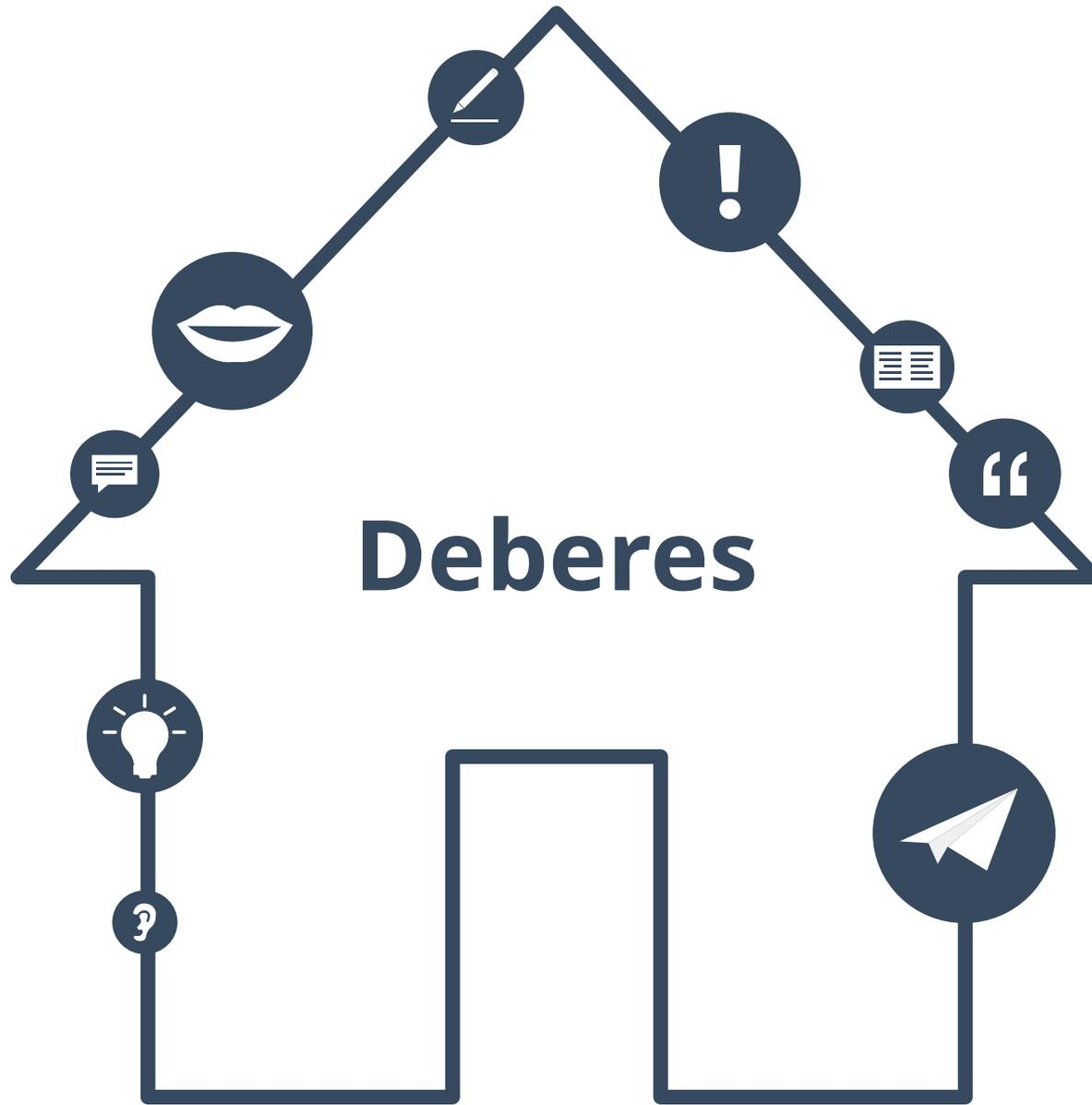
Respuesta libre

**Ejercicio p. 21**

Qué, esta, mi, no, tengo, hijos, sobrinos

**Ejercicios p. 22-23-24**

Respuesta libre





## Encuentra la palabra

1. \_\_\_\_\_ es mi hermana. Se llama María.
2. \_\_\_\_\_ padre se llama Juan.
3. ¿Cuál es \_\_\_\_\_ color favorito?
4. No me gusta \_\_\_\_\_.
5. \_\_\_\_\_ es mi primo. El hijo de mis tíos.

**mi**

**esto**

**esta**

**tu**

**este**



## Listas de vocabulario

**Toma las cinco primeras palabras de esta lección.  
Haz dos listas con ellas.  
Pon un nombre a cada lista.**

Lista 1: \_\_\_\_\_

---

\_\_\_\_\_

\_\_\_\_\_

\_\_\_\_\_

\_\_\_\_\_

\_\_\_\_\_

\_\_\_\_\_

Lista 2: \_\_\_\_\_

---

\_\_\_\_\_

\_\_\_\_\_

\_\_\_\_\_

\_\_\_\_\_

\_\_\_\_\_

\_\_\_\_\_



## Mis palabras favoritas

Encuentra cinco palabras en esta lección y escríbelas en tu lista de Mis palabras favoritas.

A graphic of a notepad with a spiral binding on the left. A white sticky note with a blue tab is attached to the top right, containing the text "Mis palabras favoritas". Below the sticky note, there are several horizontal lines for writing. The first three lines are pre-filled with the text "Palabra uno", "Palabra dos", and "Palabra tres" respectively. The remaining lines are blank.

Mis palabras favoritas

Palabra uno

Palabra dos

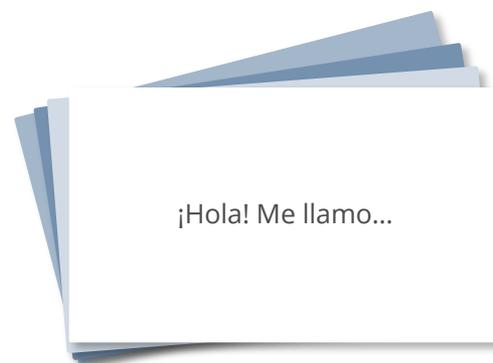

Palabra tres

...



## Tarjetas

**Crea tarjetas a partir de una hoja de papel y copia cuatro palabras o frases de esta lección que has encontrado difíciles.**







## Frases en tercera persona del plural

Escoge cinco frases de ejemplo en esta lección.  
Cópialas y escríbelas de nuevo sobre un grupo de gente.



---



Ejemplos:

---



---



Ella es doctora.

---



→ Julia y Mariana son doctoras.

---



Él habla español y francés.

---



→ Ellos hablan español y francés.

---



...

---



---



---



---



---



---



## Soluciones a los deberes

**Ejercicio p. 21**  
1. Esta - 2. Mi - 3. Tu - 4. Esto - 5. Este

